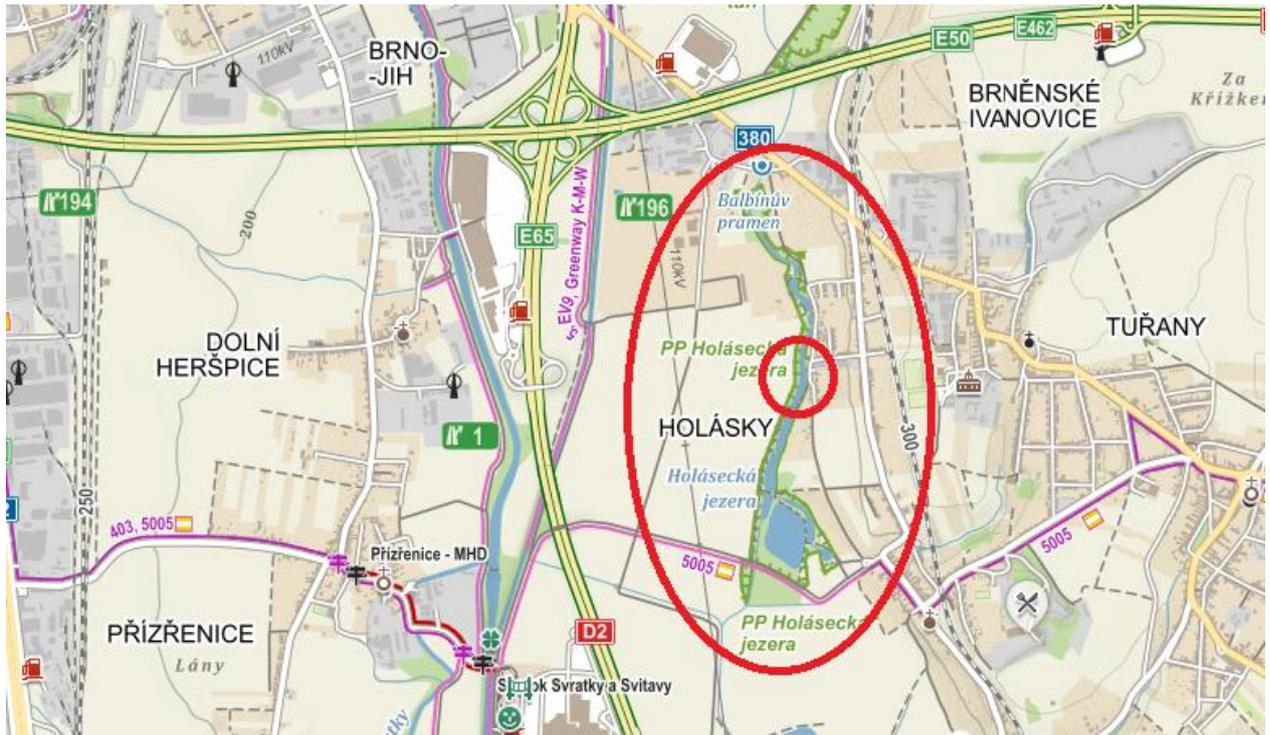


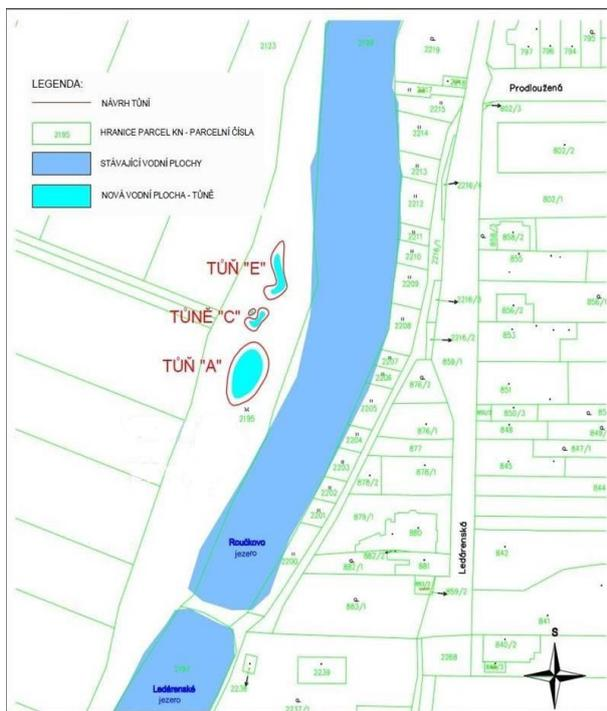
## SEZNAM OBRÁZKŮ

- Obr. 1 – Zájmové území, širší vztahy, zdroj: <http://www.seznam.cz>
- Obr. 2 – Projektová dokumentace k umístění tůň, zdroj: Atelier Fontes, s.r.o.
- Obr. 3 – Zájmové území, umístění a rozdělení lokalit A, C, E, zdroj: <http://www.seznam.cz>
- Obr. 4 – Zájmové území, umístění lokalit X, Y, zdroj: <http://www.seznam.cz>, upraveno autor
- Obr. 5 – Pohled na lokalitu X z místní komunikace, zdroj: <http://www.seznam.cz>
- Obr. 6 – Vytyčená lokalita pro budoucí tůň A, 1. 11. 2013, foto: autor
- Obr. 7 – Vybudovaná největší tůň A, broukoviště, 5. 11. 2013, foto: autor
- Obr. 8 – Tůň A – jarní zavodnění, 27. 4. 2015, foto: autor
- Obr. 9 – Tůň A – letní vysychání, 23. 7. 2015, foto: autor
- Obr. 10 – Vytyčená lokalita pro budoucí tůň C, 1. 11. 2013, foto: autor
- Obr. 11 – Vybudované tůně CI a CII, 6. 11. 2013, foto: autor
- Obr. 12 – Tůň C – jarní zavodnění, 1. 5. 2014, foto: autor
- Obr. 13 – Tůň C – vysychání, 15. 6. 2014, foto: autor
- Obr. 14 – Tůň C – jarní zavodnění, 12. 3. 2015 foto: autor
- Obr. 15 – Tůň C – podzimní zavodnění, 24. 10. 2015, foto: autor
- Obr. 16 – Budování tůně E těžkou technikou, 6. 11. 2013, foto: autor
- Obr. 17 – Vybudovaná tůň E – celkový pohled, 6. 11. 2013, foto: autor
- Obr. 18 – Tůň E – jarní zavodnění, 11. 4. 2014, foto: autor
- Obr. 19 – Tůň E – vysychání, 28. 5. 2014, foto: autor
- Obr. 20 – Tůň E – jarní zavodnění, 15. 4. 2015 foto: autor
- Obr. 21 – Tůň E – letní vysychání, 31. 7. 2015, foto: autor
- Obr. 22 – Snůška skokana štíhlého, lokalita Y, Holásecká jezera, 15. 4. 2015, foto: autor
- Obr. 23 – Snůška skokana štíhlého, tůň A, 21. 3. 2015, foto: autor
- Obr. 24 – Ropucha obecná, pulec, lokalita X, 28. 5. 2015, foto: autor
- Obr. 25 – Skokan štíhlý, pulec, tůň A, 11. 4. 2015, foto: autor
- Obr. 26 – Skokan štíhlý, semiadult, tůň A, 24. 6. 2015, foto: autor
- Obr. 27 – Ropucha obecná, semiadult, lokalita X, 23. 7. 2015, foto: autor

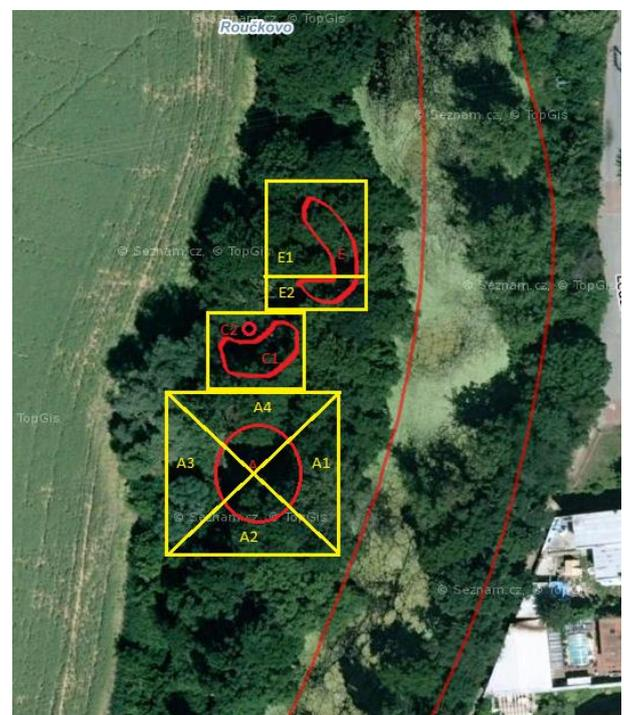
- Obr. 28 – Skokan skřehotavý, zelené zbarvení, lokalita Y, 2. 7. 2015, foto: autor
- Obr. 29 – Skokan skřehotavý, tmavé zbarvení, vokalizace, lokalita Y, 10. 5. 2015, foto: autor
- Obr. 30 – Skokan skřehotavý, nejtypičtější pozice, lokalita Y, 23. 7. 2015, foto: autor
- Obr. 31 – Skokan skřehotavý, semiadult, tůň A, 8. 10. 2015, foto: autor
- Obr. 32 – Skokan skřehotavý, detail, Holásecká jezera, 1. 7. 2015, foto: autor
- Obr. 33 – Ropucha zelená, tůň E, 11. 4. 2015, foto: autor
- Obr. 34 – Skokan štíhlý, tůň A, 14. 3. 2014, foto: autor
- Obr. 35 – Skokan štíhlý, tůň E, 6. 4. 2016, foto: autor
- Obr. 36 – Užovka podplamatá, Holásecká jezera, 23. 7. 2015, foto: autor
- Obr. 37 – Kvakoš noční, Holásecká jezera, 12. 5. 2015, foto: autor
- Obr. 38 – Želva nádherná, Holásecká jezera, 30. 5. 2015, foto: autor
- Obr. 39 – Roháček kozlík, Holásecká jezera, 29. 6. 2015, foto: autor
- Obr. 40 – Slepýš křehký, zimoviště u tůně A, adult, 8. 5. 2015, foto: autor
- Obr. 41 – Mláďata slepýše křehkého s tmavým pruhem, zimoviště u tůně A, 8. 5. 2015, foto: autor
- Obr. 42 – Ondatra pižmová, Holásecká jezera, 3. 6. 2015, foto: autor
- Obr. 43 – Kruštík širolistý, mezi tůň A a C, 23. 7. 2015, foto: autor
- Obr. 44 – Bukáček malý, Holásecká jezera, 15. 5. 2015, foto: autor
- Obr. 45 – Inf. tabule o hnízdění bukáčka malého v rákosinách, Holásecká jezera, foto: autor



Obr. 1 – Zájmové území, širší vztahy




Obr. 2 – Projektová dokumentace k umístění tůň



Obr. 3 – Zájmové území, umístění a rozdělení lokalit A, C, E



Obr. 4 – Zájmové území, umístění lokalit X, Y



Obr. 5 – Pohled na lokalitu X z místní komunikace



Obr. 6 – Vytyčená lokalita pro budoucí tůň A, 2013



Obr. 7 – Vybudovaná největší tůň A, broukoviště, 2013



Obr. 8 – Tůň A – jarní zavodnění, 27. 4. 2015



Obr. 9 – Tůň A – letní vysychání, 23. 7. 2015



*Obr. 10 – Vytyčená lokalita pro budoucí tůň C, 2013*



*Obr. 11 – Vybudované tůně CI a CII, 2013*




*Obr. 12 – Tůň C – jarní zavodnění, 1. 5. 2014*



*Obr. 13 – Tůň C – vysychání, 15. 6. 2014*



*Obr. 14 – Tůň C – jarní zavodnění, 12. 3. 2015*



*Obr. 15 – Tůň C – podzimní zavodnění, 24. 10. 2015*



*Obr. 16 – Budování tůň E těžkou technikou, 2013*



*Obr. 17 – Vybudovaná tůň E – celkový pohled, 2013*



*Obr. 18 – Tůň E – jarní zavodnění, 11. 4. 2014*



*Obr. 19 – Tůň E – vysychání, 28. 5. 2014*



*Obr. 20 – Tůň E – jarní zavodnění, 15. 4. 2015*



*Obr. 21 – Tůň E – letní vysychání, 31. 7. 2015*



Obr. 22 – Snůška skokana štíhlého, lokalita Y



Obr. 23 – Snůška skokana štíhlého, tůň A



Obr. 24 – Ropucha obecná, pulec



Obr. 25 – Skokan štíhlý, pulec



Obr. 26 – Skokan štíhlý, semiadult



Obr. 27 – Ropucha obecná, semiadult



*Obr. 28 – Skokan skřehotavý, zelené zbarvení*



*Obr. 29 – Skokan skřehotavý, tmavé zbarvení, vokalizace*



*Obr. 30 – Skokan skřehotavý, nejtýpčtější pozice*



*Obr. 31 – Skokan skřehotavý, semiadult, tůň A*



*Obr. 32 – Skokan skřehotavý, detail*



*Obr. 33 – Ropucha zelená, tůň E*





*Obr. 34 – Skokan štíhlý, tůň A*



*Obr. 35 – Skokan štíhlý, tůň E*



*Obr. 36 – Užovka podplamatá*



*Obr. 37 – Kvakoš noční*



*Obr. 38 – Želva nádherná*



*Obr. 39 – Roháček kozlík*



Obr. 40 – Slepýš křehký



Obr. 41 – Mláďata slepýše křehkého



Obr. 42 – Ondatra pižmová



Obr. 43 – Kruštík široolistý



Obr. 44 – Bukáček malý



Obr. 45 – Inf. tabule o hnízdění bukáčka